IL DISTRETTO ORAFO VALENZANO (fabbricazione[1]) al 30 settembre 2024[2]

Abstract

Il Piemonte è la seconda regione italiana – dopo la Toscana - per numero di imprese orafe di fabbricazione, Valenza in testa.

Il Distretto Orafo Valenzano[3], dal 2019, ha subito soltanto l'1% di calo imprenditoriale, in controtendenza rispetto al trend generale delle imprese - soprattutto del Nord-Italia - che vede una progressiva diminuzione di numero (bilanciata da una maggiore strutturazione societaria). Aumentano gli addetti ma non nelle imprese artigiane orafe, che costituiscono l'81% del totale delle imprese orafe (569 su 755).

La gioielleria è la prima voce dell'export alessandrino, per 1,4 miliardi di euro.

*** * ***

Indice:

- ***Il quadro del Piemonte, pagina 1***
- ***Presentazione generale, pag. 2***
- ***I dati del Distretto, pag. 3***
- ***Le imprese artigiane orafe, pag. 4***
- ***L'export, pag. 5***
- ***La lavorazione delle pietre preziose, pag. 7***

IL QUADRO DEL PIEMONTE, seconda Regione italiana per numero di imprese orafe[4]

Il quadro regionale vede una netta concentrazione delle imprese orafe (di fabbricazione) in provincia di Alessandria: 828 sul totale di 990, pari all'84%; segue Torino con l'11%:

Provincia	Imprese ORAFE registrate presso la Camera di Commercio	Addetti totali
ALESSANDRIA	828 *(il 91%, 755 imprese, appartiene al Distretto Orafo Valenzano)*	6113 *(il 95%, 5.789 addetti, appartiene al Distretto Orafo Valenzano)*
TORINO	110	530
NOVARA	16	25
CUNEO	14	24
VERBANIA	9	8
VERCELLI	5	8
BIELLA	5	6
ASTI	3	5
totali Piemonte	**990**	**6.719**

[1] **Per imprese orafe si intendono le imprese di "fabbricazione** di oggetti di gioielleria e oreficeria e articoli connessi".
[2] Report a cura dell'ufficio analisi economica della Camera di Commercio di Alessandria-Asti, scritto a gennaio 2025, ultimi dati disponibili; 0131 313 350, analisieconomica@aa.camcom.it
[3] I Comuni del Distretto Orafo sono Valenza, Bassignana, San Salvatore Monferrato, Pecetto di Valenza.
[4] Al primo posto la Toscana, con 1.759 imprese.

PRESENTAZIONE GENERALE DEL DISTRETTO: VALENZA

- Sono 2.234 le imprese complessive (tutte, non solo le orafe) a Valenza al 30 settembre 2024, e occupano 8.197 addetti[5]
- Le imprese **orafe** a Valenza sono 705, pari al 31% del totale imprese (2.234), e occupano 5.557 addetti.
- Le imprese **artigiane orafe** sono 569, pari al 25% del totale imprese valenzane (una impresa su 4 è artigiana orafa)

Segue: il Distretto e i suoi 4 Comuni

Le imprese orafe nei Comuni di Bassignana, Pecetto di Valenza, San Salvatore e Valenza:

Comune	Registrate
AL013 BASSIGNANA	10
AL128 PECETTO DI VALENZA	11
AL154 SAN SALVATORE MONFERRATO	29
AL177 VALENZA	705
totale	**755**

Segue: le imprese artigiane orafe del Distretto

Le imprese artigiane orafe del Distretto costituiscono l'81% del totale imprese orafe e impiegano il 35% del totale addetti delle imprese orafe:

Comune	Registrate	Addetti tot.
AL013 BASSIGNANA	9	4
AL128 PECETTO DI VALENZA	7	6
AL154 SAN SALVATORE MONFERRATO	19	51
AL177 VALENZA	534	1.944
totale	**569**	**2.055**

[5] Dato addetti riferito alle sedi di impresa nel Comune di Valenza. Dato InfoCamere su fonte INPS aggiornato al trimestre precedente. I dati non hanno valore certificativo. Si precisa che **l'informazione sugli addetti di impresa** si configura come parametro dimensionale d'impresa e **non coincide con il livello di occupazione nel territorio.**

I DATI DEL DISTRETTO ORAFO: evoluzione imprese e addetti

- 755 imprese orafe totali del Distretto, di cui 569 artigiane.
- 5.789 addetti

Le imprese orafe del Distretto hanno subito un lieve calo negli ultimi cinque anni: al 30 settembre 2019 erano 766, per 4.407 addetti; un calo dell'1% per le imprese e un aumento del 31% per gli addetti. Meno 1% di imprese costituisce una diminuzione minima, soprattutto se confrontata con il generale trend imprenditoriale, che vede una costante e progressiva diminuzione generale in tutti i settori (-4,5% di imprese totali del Distretto, negli ultimi cinque anni).

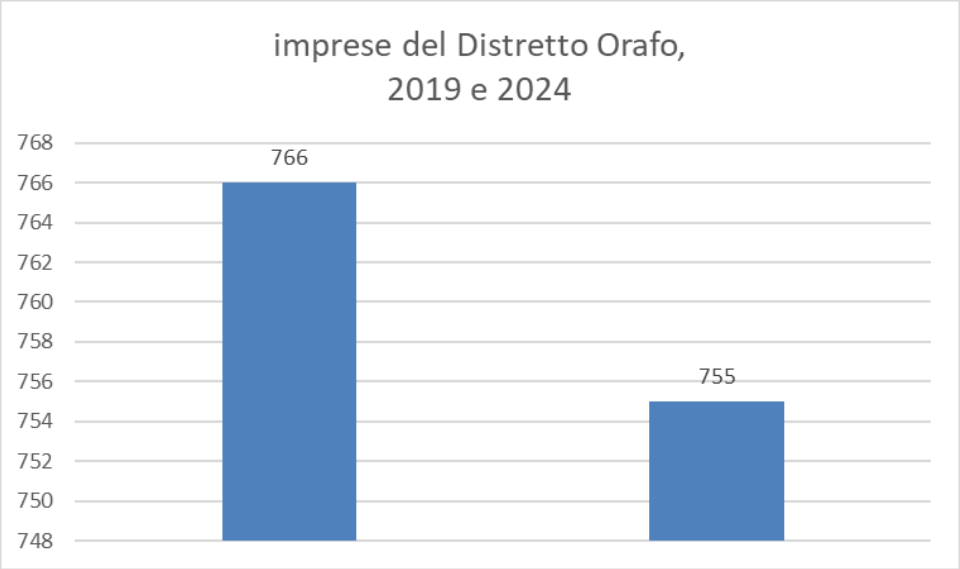

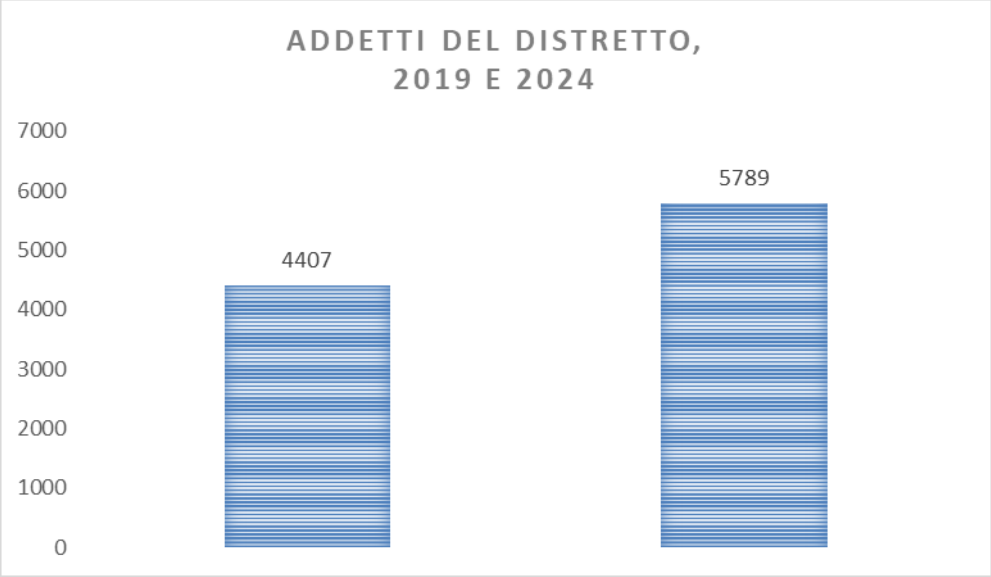

Segue: le imprese ARTIGIANE ORAFE del Distretto

Le imprese artigiane orafe del Distretto – che costituiscono l'81% del totale imprese orafe – segnano questa evoluzione nell'ultimo quinquennio, raffigurata nei due grafici che seguono questa tabella:

	2019	2024	variaz. %
imprese **artigiane** orafe	586	569	-2,9
addetti	2189	2055	-6,1

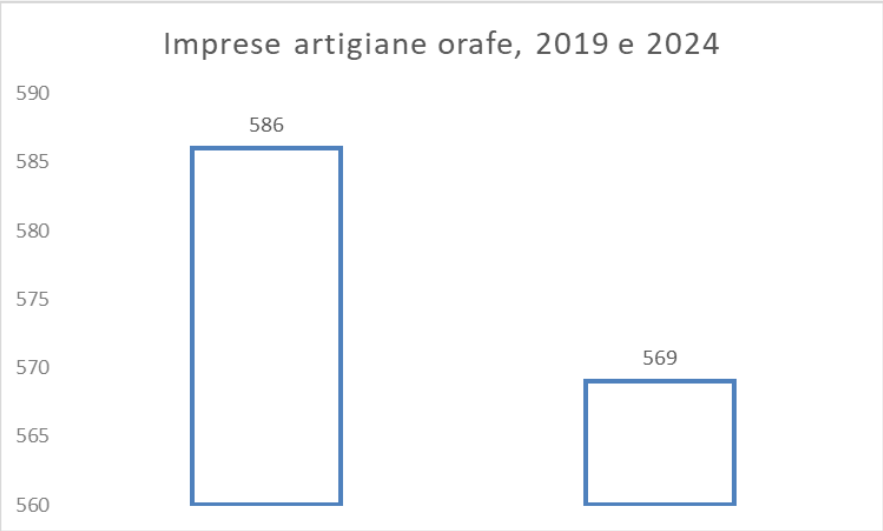

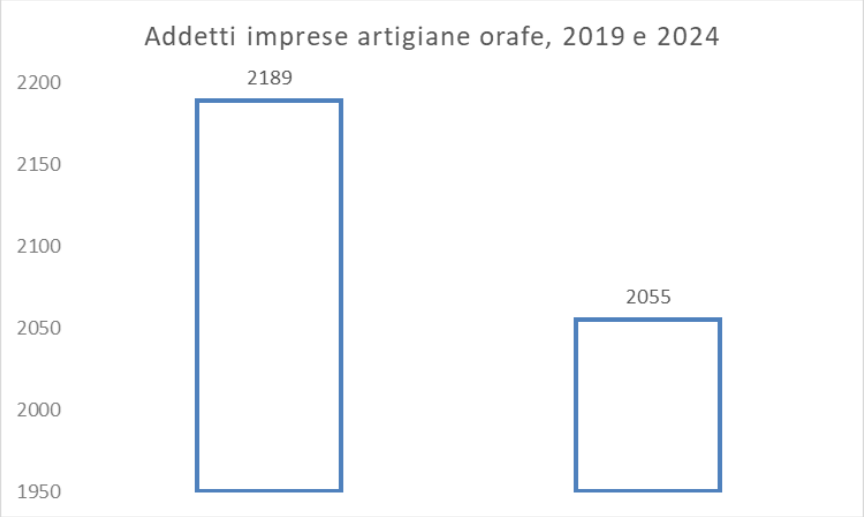

A differenza delle imprese orafe in generale, qui la diminuzione numerica imprenditoriale è maggiore, -2,9% contro l'1% poc'anzi indicato. Si tratta comunque di una diminuzione contenuta, ma il dato più da notare è che qui calano anche gli addetti, -6,1%, a significare che l'aumento degli addetti riscontrato nel paragrafo precedente riguarda solo le aziende non artigiane.

L'EXPORT[6] DI GIOIELLERIA[7]

Gli ultimi dati.

La gioielleria è la **prima voce** dell'export manifatturiero alessandrino, per un valore di 1,4 miliardi di euro. L'export di gioielleria **rappresenta più di 1/4 (27%) dell'intero export manifatturiero provinciale**, e registra una diminuzione del 12% rispetto al 2019:

PROVINCIA DI ALESSANDRIA EXPORT 2024 DI "GIOIELLERIA" E "TOTALE EXPORT MANIFATTURIERO" VARIAZIONI SUL 2019 (raffronto sui primi 9 mesi di ogni anno considerato)				
	2024	**quota % sul totale export manifatturiero 2024**	**variazione % rispetto al 2019**	**variazione in valore**
gioielleria, bigiotteria e articoli connessi; pietre preziose lavorate	1.428.689.335	27	-11,9	-193.614.481
totale export manifatturiero 2024	5.335.216.393	100	10,6	511.787.567
Fonte: elaborazione Ufficio Studi Camera di Commercio Alessandria-Asti su dati ISTAT				

Con riferimento alle destinazioni, la gioielleria finisce principalmente in Irlanda e Francia, con questo dettaglio:

- **Irlanda**: al primo posto con 488 milioni di export orafo, in crescita nel triennio (2022: 377 milioni di euro; 2024: 465 milioni di euro)
- **Francia:** esportazioni di gioielleria per 189 milioni di euro, in calo nel triennio (235 nel 2022 e 215 milioni nel 2023).

Altri Paesi di destinazione dell'export orafo del Distretto Valenzano:

- **Svizzera**: 123 milioni, in lieve calo nel triennio
- **Stati Uniti**: 120 milioni di euro, in lieve calo nel triennio
- **Hong Kong:** dati interessanti. Dai 107 milioni nel 2022 ai 144 attuali.

Interessante il dato sulla **Cina**: da 1,5 milioni di euro nel 2019 (dato di quest'ordine di valore anche negli anni precedenti al 2019) ai 40 milioni di euro attuali di esportazione orafa in Cina; un dato di valore ancora contenuto, ma in costante crescita.

[6] I dati ISTAT si riferiscono alla provincia di Alessandria; non sono disponibili dati a livello comunale e quindi dati mirati sui 4 Comuni del Distretto. Il lettore tenga però presente che in provincia di Alessandria risultano registrate al 30 settembre 2024, 828 imprese orafe. Di queste 828 (imprese orafe di tutta la provincia), le imprese del Distretto Orafo sono 755. Il Distretto Orafo Valenzano include pertanto il 91% delle imprese orafe provinciali.

[7] La voce completa ISTAT è "gioielleria, bigiotteria e articoli connessi; pietre preziose lavorate".

Il confronto per anno (primi 9 mesi di ogni anno considerato).

Nel periodo considerato nel paragrafo precedente, cioè 2019-2024, l'export di gioielleria è stato interessato da variazioni, raffigurate in questo grafico:

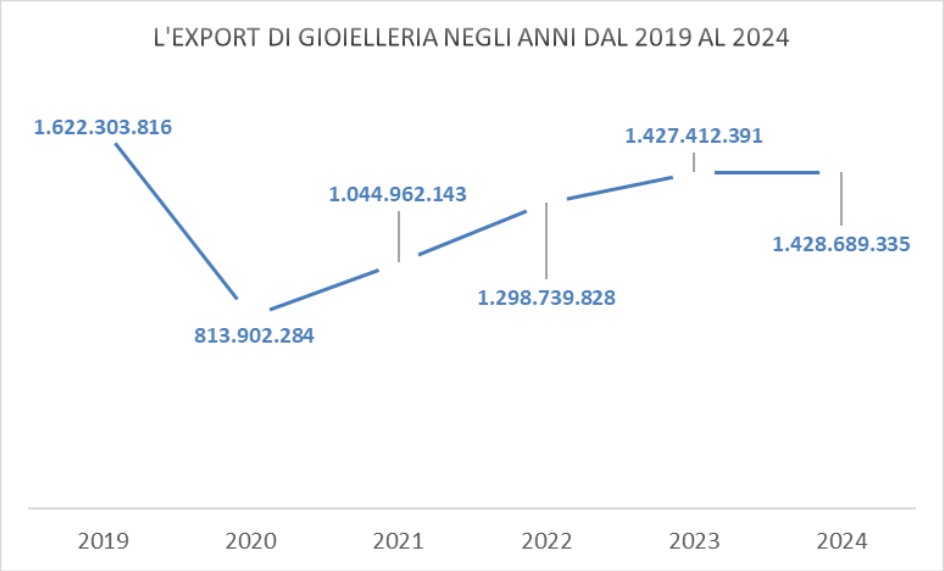

Dopo un fisiologico calo nel 2020 (-50%) rispetto al 2019, il trend è crescente, con un assestamento su 1,4 miliardi negli ultimi due anni:

Differenza di valore di ogni anno rispetto al precedente					
2019	2020	2021	2022	2023	2024
	-808.401.532	231.059.859	253.777.685	128.672.563	1.276.944

Differenza % di ogni anno rispetto al precedente					
2019	2020	2021	2022	2023	2024
	-49,8	28,4	24,3	9,9	0,1

LA LAVORAZIONE DELLE PIETRE PREZIOSE

Al 30 settembre 2024, le imprese che si occupano di lavorazione di pietre preziose[8] in provincia di Alessandria sono 51, concentrate a Valenza (41 sulle 51 totali, pari all'80%).

Comune	**2019**	**2024**
ALESSANDRIA	1	1
CASALE MONFERRATO	1	0
BASSIGNANA	0	5
CASTELLETTO MONFERRATO	0	1
NOVI LIGURE	0	1
OTTIGLIO	0	1
PECETTO DI VALENZA	0	1
SAN SALVATORE MONFERRATO	1	0
VALENZA	21	41
totale	**24**	**51**

L'evoluzione negli anni mostra una crescita del numero di imprese che lavorano pietre preziose, come si evince dalla tabella sopra e dal grafico qui sotto: si passa da 24 aziende nel 2019 alle 51 attuali, con una consistenza raddoppiata a Valenza e un passaggio da zero a cinque imprese a Bassignana:

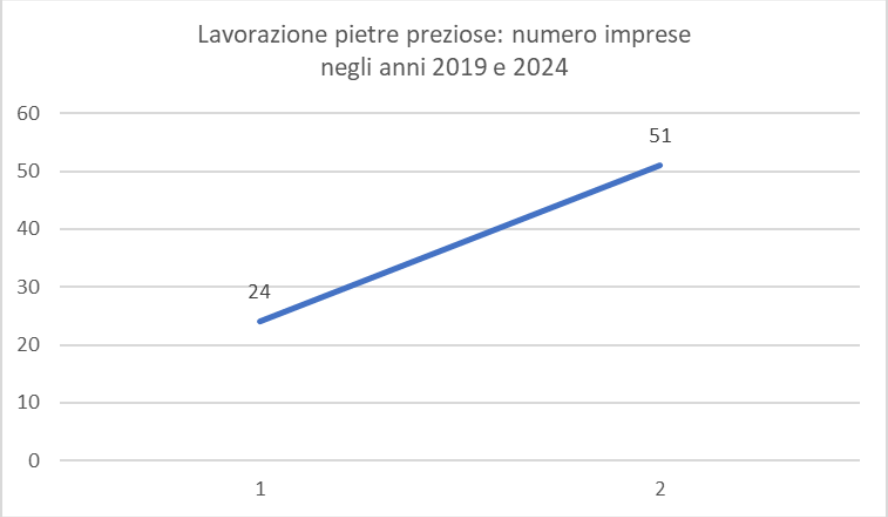

[8] La voce ISTAT è: 32.12.2, Lavorazione di pietre preziose e semipreziose per gioielleria e per uso industriale.